شكراً لتحميلك هذا الملف من موقع المناهج العمانية





شرح قاعدة المبني للمجهول voice Passive

موقع المناهج ← المناهج العمانية ← الصف الثاني عشر ← لغة انجليزية ← الفصل الأول ← الملف

تاريخ نشر الملف على موقع المناهج: 28-12-2022 14:27:55 ااسم المدرس: alhourani omar

التواصل الاجتماعي بحسب الصف الثاني عشر









روابط مواد الصف الثاني عشر على تلغرام

التربية الاسلامية اللغة العربية المسلامية اللغة الانجليزية الرياضيات

المزيد من الملفات بحسب الصف الثاني عشر والمادة لغة انجليزية في الفصل الأول	
Transport And Traveal ملخص الوحدة الرابعة	1
Melcome Warm A ملخص الوحدة الثالثة	2
<u> ملخص الوحدة الثانية University Starting</u>	3
ملخص الوحدة الأولى therapy Retail	4
حل کتاب Workbook	5

Chapter 9

المبني للمجهول Passive Voice





مقدمة Introduction:

- تبنى الجملة للمجهولاذا كان الفاعل مجهول أو غير معروف . وعكس المبني للمجهول هو المبني للمعلوم . وعكس المبني للمجهول هو المبني للمعلوم ويسمى Active أي أن: Active عكس Passive.
 - علي قتل أحمد. (مبني للمعلوم Active).
 - أحمد قُتل. (مبنى للمجهول Passive).
- ومن المعروفلف في اللغة العربية عند بناء الجملة للمجهول يُحذف الفاعل ويتحول المفعول به إلى نائب للفاعل ويضاف قبل الفعل للفاعل ويضاف قبل الفعل للفاعل ويضاف قبل الفعل فعل مساعد Auxiliary Verb ويصبح الفعل في التصريف الثالث.
- وتبنى أيضاً الجملة للمجهول عندما يكون الاهتمام بالمفعول أكبر من الاهتمام بالفاعل وإذا كنا نريد كتابة الفاعل نضع في لهاية الجملة المصاغة للمجهول by + Subject أماإذا كان الفاعل مادة مستخدمة وليس شخصاً يقوم بالفعل نضع with + Subject وإذا كان الفاعل ضمير رفع يتحول إلى ضمير نصب. مثل: ... He him, She her ...
- على كل حالهوف نضع جدول في آخر البحث يبين فيه صيغ المبني للمجهول للأزمنة التي درستها في هذا الكتاب ولكن لن نشرح منهم إلا خمسة فقط وهم الأكثر استعمالاً.

صياغة المبني للمجهول Passive Voice:

- إذا كانت الجملة الأصلية في صيغة:
 - أو لاً/ الماضي البسيط:
 - لتكن لدينا جملة الماضي التالية:
- Subject + Verb.2 + Object
 - تصبح الصيغة عند بناءها للمجهول:
 - Object + was were + Verb.3

۱) إذا كان المفعول به I, He, She, It أو اسم مفرد:

نضع بعد المفعول به was.

۲) إذا كان المفعول به You, We, They أو اسم جمع:

نضع بعد المفعول به were.

أمثاة

The car was stolen.

السيارة سُرِقَت. أو سُرقَت السيارة. "في الماضي"

الفعل stolen تصريف ثالث للفعل steal لأن الفعل steal من الأفعال الشاذة steal تصريف ثالث للفعل الفعل على المعلل الفعل الفعل الفعل على المعلل الفعل الفع

steal - stole - stolen
"انظر إلى الجدول في البحث الثالث عشر"

Ali was killed by Ahmed.

على قُتِلَ أو قُتِل علي عن طريق أحمد. "في الماضي"

الاهتمام بقتل علي أكبر من الذي قتله وهو "Ahmed". ويمكن كتابة الجملة السابقة بالماضي البسيط: محد قتل علي.

وكلاهما صحيح

س/ حول الجمل التالية إلى المبنى للمجهول:

1) They toke my car away.

هم أخذوا سيارتي بعيداً.

2) They broke the window.

هم كسروا النافذة.

جــــ/

۱) الفاعل "They" والفعل "toke" والمفعول به "my car" إذاً تصبح الجملة: سيارتي أُخِذَت بعيداً.

۲) الفاعل "They" والفعل "broke" والمفعول به "the window" إذاً تصبح الجملة: النافذة كُسرَتْ.

"الكلمات التي تحتها خط يمكن ألا تكتب"

ثانياً/ الحاضر البسيط:

- لتكن لدينا جملة الحاضر البسيط التالية:

۱) إذا كان المفعول به He, She, It أو اسم مفرد:

نضع بعد المفعول به is.

٢) إذا كان المفعول به You, We, They أو اسم جمع:

نضع بعد المفعول به are.

٣) إذا كان المفعول به [:

يأتي بعد الفاعل مباشرة am.



The bridge is repaired everyday.

الجسر يُصَلَّح كل يوم.

The mountains are covered with snow.

الجبال تُغَطَّى بالثلج.

الاهتمام بغطاء الجبال أكبر من الذي غطّاهم وهو "snow"، ووضعنا "with" عوضاً عـن "by" لأن كلمة "snow" مادة مستخدمة وليس شخصاً يقوم بالفعل. ويمكن كتابة الجملة السابقة بالحاضر البسيط: Snow covers the mountains.

وكلاهما صحيح



س/ حول الجمل التالية إلى المبنى للمجهول:

1) The wolves eat the sheep.

الذئاب تأكل الخراف.

2) The workers repair the bridge.

العمال يصلحون الجسر.

جــــا

- ۱) الفاعل "The wolves" والفعل "eat" والمفعول به "the sheep" إذاً تصبح الجملة:

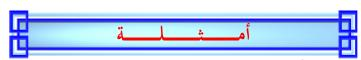
 The wolves" والفعل "The sheep are eaten by the wolves.
- ۲) الفاعل "The workers" والفعل "repair" والمفعول به "the bridge" إذاً تصبح

The bridge is broken by the workers.

الجسر يُصَلَّح.

الكلمات التي تحتها خط يمكن ألا تكتب"

ثالثاً/ الحاضر المستمر:



The apple is being eaten. Ali is being asked.

التفاحة تُأكل. "الآن" على يُسْأَل. "الآنا"



س/ حول الجمل التالية إلى المبني للمجهول:

1) He is reading the book.

هو يقرأ الكتاب.

2) They are building the house.

هم يبنون المترل.

- ۱) الفاعل "He" والفعل "read" والمفعول به "the book" إذاً تصبح الجملة:

 The book is being read by him.
- ٢) الفاعل "They" والفعل "build" والمفعول به "the house" إذاً تصبح الجملة:

 The house is being built by them.

الكلمات التي تحتها خط يمكن ألا تكتب"

رابعاً/ الحاضر التام:

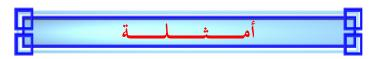
- لتكن لدينا جملة الحاضر التام التالية:

۱) إذا كان المفعول به He, She, It أو اسم مفرد:

نضع بعد المفعول به has.

۲) إذا كان المفعول به I, You, We, They أو اسم جمع:

نضع بعد المفعول به have.



Someone has been arrested.

The car has been found by the police.

شخص ما اعتُقلِ. السيارة عُثرَت عليها.

هنا الفاعل معروف وهو "the police". ويمكن كتابة الجملة السابقة بالحاضر التام:
The police have found the car.

وكلاهما صحيح

- إذا كان الفاعل Someone لا نضع المقطع "by someone" لأن الفاعل غــير معــروف لأن Someone تعني "شخص ما".

س/ حول الجمل التالية إلى المبنى للمجهول:

- 1) The police have found the weapon.
- 2) Someone has stolen her book.

- الشرطة قد عثرت على السلاح.
 - شخص ما قد سرق كتابها.

جـــــا/

۱<mark>) الفاعل "The police" والفعل "found" والمفعسول بسه "the weapon" إذاً تسصبح</mark> الجملة:

The weapon has been found by the police. السلاح قد عُثرَ عليه.

y الفاعل "Someone" والفعل "stolen" والمفعول به "her book" إذاً تصبح الجملة: كتابها قد سُرق.

"الكلمات التي تحتها خط يمكن ألا تكتب"

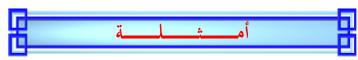
خامساً/ المستقبل البسيط:

- لتكن لدينا جملة المستقبل البسيط التالية:

Subject + will + Verb.1 + Object

- تصبح الصيغة عند بناءها للمجهول:

Object + will + be + Verb.3



The crime will be solved.

A few of crimes will be committed.

الجريمة سوف تُحَل.

قليل من الجرائم سوف تُرْتَكُب.



س/ حول الجمل التالية إلى المبنى للمجهول:

1) He will kill Omar.

هو سوف يقتل عمر.

2) She will buy the car.

هى سوف تبيع السيارة.

<mark>١) الفاعل ''He'' والفعل ''kill'</mark> والمفعول به ''Omar'' إذاً تصبح الجملة<mark>:</mark> عمر سوف يُقْتَل.

Omar will be killed by him.

<mark>٢) الفاعل ''She'' والفعل ''buy''</mark> والمفعول به ''the car'' إذاً تصبح الجملة<mark>:</mark>

The car will be bought by her.

السيارة سوف تُباع.

"الكلمات التي تحتها خط يمكن ألا تكتب"

سادساً/ مع الأفعال المساعدة

- يمكن استخدام صيغة المبنى للمجهول مع الأفعال المساعدة "... can , should , must , ..."
 - لتكن لدينا جملة فيها فعل مساعد Auxiliary Verbs له الصيغة:

+ Verb.1 + Object + Aux Verb **Subject**

- تصبح الصيغة عند بناءها للمجهول:

+ Aux Verb **Object** be + Verb.3 +



The car can be found. She must be told.

السيارة مكن أن يُعْثَر عليها. هي يجب أن تُخْبَر.



س/ حول الجمل التالية إلى المبني للمجهول:

هم يجب عليهم أن لا يوقفون سيارهم هناك.

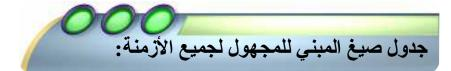
1) They should not park their cars there.

جــــا/

١) الفاعل "They" والفعل "park" والمفعول به "their cars" إذاً تصبح الجملة: سياراتهم يجب أن ألا تُوقَفَ هناك.

Their cars should not be parked there by them.

"الكلمات التي تحتها خط يمكن ألا تكتب"



نوع الجملة	صيغة المبني للمجهول
Present Simple	O + (am/is/are) + V.3
Present Continuous	O + (am/is/are) + being + V.3
Present Perfect	O + (has/have) + been + V.3
Present Perfect Continuous	O + (has/have) + been being + V.3
Past Simple	O + (was/were) + V.3
Past Continuous	O + had being + V.3
Past Perfect	O + had been + V.3
Past Perfect Continuous	O + had been being + V.3
Future Simple	O + will be + V.3
Future Continuous	O + will be being + V.3
Future Perfect	O + will have been + V.3
Future Perfect Continuous	O + will have been being + V.3
Future in the Past	O + (was/were) + going to be +
	V.3
Used to	O + used to be + V.3
Auxiliary Verb	O + Aux Verb + be + V.3
be going to	O + (am/is/are) + going to be +
	V.3

حيث:

فعل في التصريف الثالث: O: Object, V.3